


Willkommen bei «via velo»

So geht's... Kurzanleitung

maxi.mumm
velo-lieferdienst



App «**via velo**»



aufs Handy laden
und **1x** registrieren



- bei der Frage über die «Verfügbarkeit»: Ihren Wohnort eingeben
- registrieren: **1. Vorname** – **dann 2. Familienname**, sowie Ihre Handynummer
- **Einzelfahrten ohne Abo**: per **TWINT** zahlen / oder in der App Kreditkarte registrieren
- **Interesse am Abo? Siehe Kontakt unten.**

Nach dem Einkauf: mit den Taschen zur Aufgabestelle

- 1. die App «**via velo**»  öffnen, dann
- 2. **hier** QR-Code «Partnerg Geschäft» scannen

+ WEITER

z.B. **maxi.mumm VLD**



- 3. für **jede Ihrer Taschen/Pakete** «**Taschen-QR-Kleber**» (ersetzt Vignette + Lieferschein!) von der Rolle nehmen und gut sichtbar anbringen

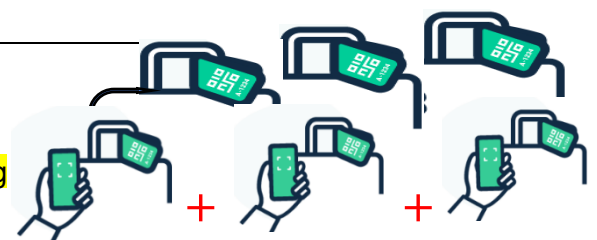
z.B. 1 Tasche/Paket = 1 Kleber, z.B. 2 Taschen/Pakete = 2 Kleber usw.

- 4. **jede Ihrer Taschen-QR separat** QR-scannen
1 Lieferung à CHF 5.- max. 2 Taschen/Pakete total 20 kg

Ab 3. Tasche = 2x5.-, ab 5. Tasche = 3x5.- usw.

Mit Abo gilt: «alles in 1 Lieferung»

+ WEITER



- 5. **Abo Kund/innen: einfach unten rechts**

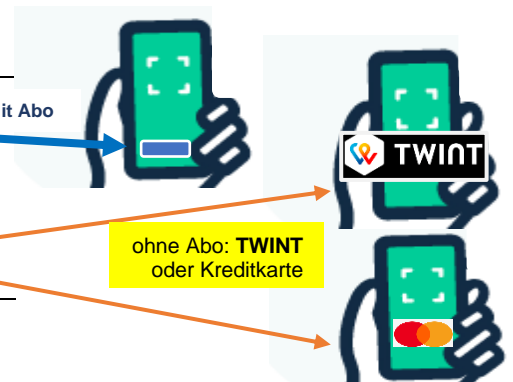
+ BESTÄTIGEN

mit Abo

Einzelfahrten ohne Abo (!) per TWINT oder Kreditkarte

+ BEZAHLEN

ohne Abo: **TWINT**
oder Kreditkarte



Jetzt ist Ihre Lieferung bei maxi.mumm VLD erfasst und wird innert der üblichen Zeit an Sie ausgeliefert.

Für Fragen und Abos melden Sie sich bitte über
062 918 80 80 Ihr Team VLD maxi.mumm

maximumm.ch